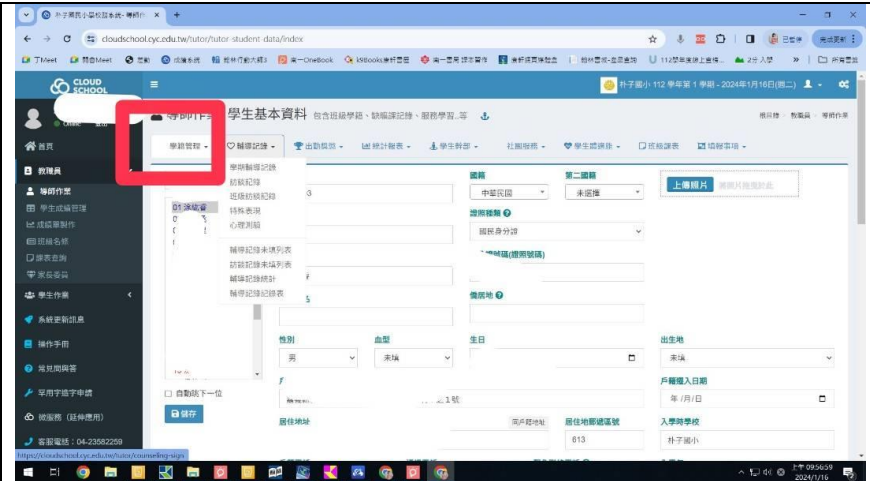
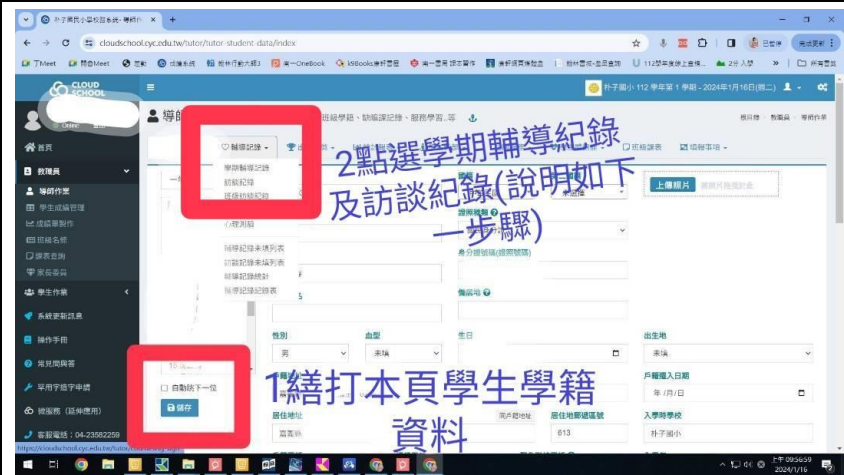


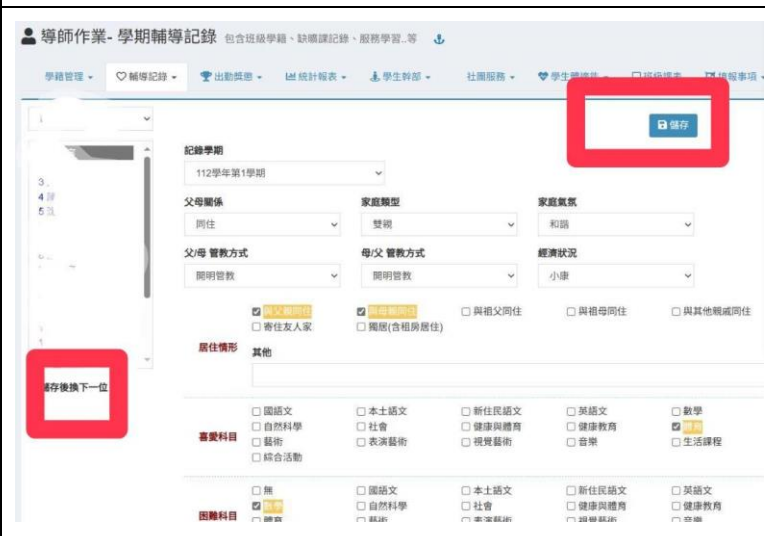
學務系統登錄要點



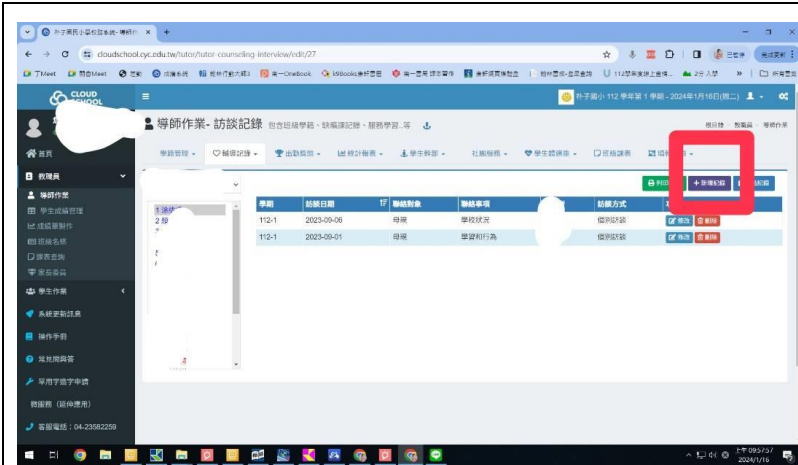
點選學籍管理後，頁面如圖示為學生學籍資料。



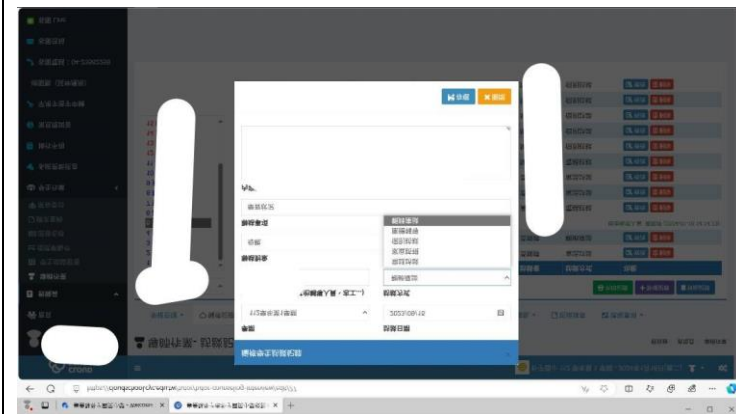
繕打每一學生的學籍資料，記得按左下角存檔喔！
之後，點選輔導紀錄，分別完成學期輔導紀錄細項及訪談紀錄



本頁面為學期輔導紀錄，完成每生的輔導細項並記得儲存（如果下學期沒有更動，可以在右上方框框處點選複製）



接著點選訪談紀錄，選新增就可以登打新的訪談紀錄



勾選訪談方式後繕打訪談紀錄

提醒老師留意：依據教育部函頒「強化國民中小學家庭訪問實施原則」第四點：「每學年以書面聯繫全體學生之家長；**每學期以電話訪談每位學生至少一次以上**；**每學年以實地訪視需達總學生數百分之四十以上**為原則。」

112學年第1學期 訪談方式次數統計					
全部學生訪談方式統計		原住民身分學生訪談方式統計		新住民子女身分學生訪談方式統計	
訪談方式	次數	訪談方式	次數	訪談方式	次數
電話訪談	501	電話訪談	1	電話訪談	31
個別訪談	265			個別訪談	12
家庭訪視	69			家庭訪視	4
團體輔導	4				
親師座談	1				

這樣後端就可以直接統計，以後縣府來文調查就不用再勞煩各位老師填表單。